

502 casos, en terreno, en las comunas que componen el Gran Concepción

# Termómetro a la «zona cero»: Encuesta La Segunda-Universidad del Desarrollo, a un mes del terremoto y el tsunami

Un 68% creen que en Santiago no han dimensionado la magnitud de la devastación en el área. En promedio, estiman que la reconstrucción tomará 3,7 años, casi la totalidad del período Piñera. Un 69% dice que alguien de su familia dejó de trabajar.

Piñera logra 47,4% de aprobación, pero sus medidas (4,8) tienen mejor nota que las de Bachelet (4,5)

Notas locales: Van Rysselberghe (4,9) supera en un punto a ex intendente Tohá (3,9), pero es mejor evaluada como alcaldesa (5,2).

En servicios básicos, electricidad (5,2), lo mejor evaluado; celulares (3,1), lo peor. Radios (6,8), bomberos (6,6) y FF.AA. (6,3), las instituciones que tienen mejores notas.

na profunda convicción respecto de que el resto del país aún no logra comprender la dimensión de la catástrofe que ha significado para la zona el terremoto y tsunami es el sentimiento que embarga a los habitantes del Gran Concepción. Así lo refleja la encuesta en terreno, realizada los últimos días de marzo por «La Segunda» y la Universidad del Desarrollo en la zona. En la misma línea y respecto de la magnitud de la catástrofe, la mayoría cree que la reconstrucción tomará, como promedio, 3,7 años, es decir, casi la totalidad del gobierno de Sebastián Piñera.

También se pone nota a las autoridades —desde el Presidente Sebastián Piñera y su antecesora, Michelle Bachelet, a los intendentes y alcaldes—, a las medidas tomadas por el gobierno saliente y el entrante, a las respuestas de los servicios básicos e instituciones frente a la tragedia y a la «solidaridad» penquista.

## «Destrucción total»: 4,9 a nivel país y 5,7 a nivel personal

Al entrar de lleno a la percepción penquista, se advierte la fuerte sensación de que el resto del país no dimensiona la magnitud de lo vivido en la zona. Así, ante la pregunta «¿ Usted cree que la gente de Santiago sabe realmente los efectos del terremoto en Concepción?», un 68,1% responde «no» y un 25,5% que «sí».

Luego, para apuntar al ámbito personal de lo acontecido a los encuestados, se pide a los habitantes de la zona calificar el nivel de destrucción que perciben. En una escala de 1 a 7 —en la que se considera I como «nada» y 7 como «destrucción total»—, los habitantes del Gran Concepción consideran que el nivel de destrucción en el resto del país es, en promedio, de 4,9. En cambio, la "calificación personal" en este ámbito es de 5,7.

#### Areas productivas más dañadas: Pesca, comercio e industria

También se mide el grado de daño que la gente de la zona ve en distintas áreas productivas. La pesca aparece aquí como la más golpeada, seguida del comercio y la industria.

Lejos, la **pesca** es considerada como la más afectada: un **34,1**% dice que el daño es «**mucho**» y un **62,4**% que está «**totalmente** dañada» (lo que suma un **96,5**%). Sólo un 2% dice que los daños son «medianos» y un parejo 0,2% dice que fueron «pocos», «muy

### 3,7 años para reconstruir

Mirando al futuro, los habitantes de la zona creen, en promedio, que las tareas de reconstrucción post terremoto durarán 3,7 años. Así, un 3% cree que tomará «menos de un años, un 19,3% que serán «1-2 años», un 27,5% que serán «2-3 años», un 18,7% que serán «3-4 años». Pero un tercio (30,3%) cree que la tarea irá más allá del período de Piñera. un 18,1% dice que durará «4-6 años», un 8% que «6-10 años»

pocos» o «no tiene daños».

En el caso del **comercio** —que además de los desastres naturales en esta zona fue víctima de fuertes saqueos— un **56%** dice que fue **«muy»** afectado y un **19,7%** que resultó **«totalmente dañado»** (lo que suma un **75,7%**). Un 18,5% cree que los daños fueron «medianos», un 3,8% que «pocos», un 0,8% que «muy pocos» y un 0,2% que «no tiene».

En tercer lugar aparece la **industria**: un **46,4**% considera que tiene "**muchos**" daños y un **10,6**% que es un área «**totalmente**» afectada (lo que suma **57**%). Un **31,1**% opina que los daños son «**medianos**», un **7,6**% que son «pocos», un **2,8**% que son «muy pocos» y un **0,6**% que «no tiene».

Visiones más matizadas se dan sobre la agricultura y las forestales.

A la primera, un 22,5% la ve con «mucho» daño y un 7% «totalmente» dañada. un 28,3%, en cambio, cree que los efectos son «medianos», un 23,9% que son «pocos» un 9,2% que son «muy pocos» y un 7,6% que «no tiene». A la actividad forestal, un 17,1% la ve con «mucho» daño y un 4,2% «totalmente» afectada. Un 27,9% cree que el daño es «mediano», un 30,5% que es «poco», un 11% que es «muy poco» y

y un **4,2**% que «más de 10 años». Un 1,2% no sabe o no contesta.

## Situación económica en un año: 60,2% dice que «igual»

Sobre la situación económica personal de aquí a un año, un mayoritario 60,2% cree que «será igual» un 25,3% que «mejorará» y un 14,1% que «empeorará». Un 0,4% no sabe o no contesta.

Mirando hacia los efectos del megasismo, un 69,1% declara que «a consecuencia del terremoto alguien de su familia tuvo que dejar de trabajar en estos días» y un 30,7% dice que ello no ocurrió en su núcleo familiar. El número promedio de días declarados no trabajados es de 15,7.

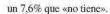
Al indagar en las razones para cesar la actividad laboral, un 9,8% dice que «perdió el empleo», un 10,8% que fue por «necesidad de ayuda en la casa», un 20,3% porque «no podía llegar al trabajo por falta de locomoción», un 13,3% «miedo a dejar a las familias sin protección» y un 14,7% por «otros» motivos.

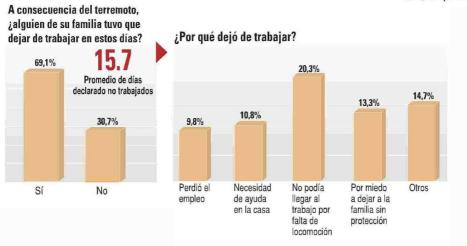
(Continúa en la página 16)

#### En su opinión, la recuperación de la ciudad de Concepción tomará:







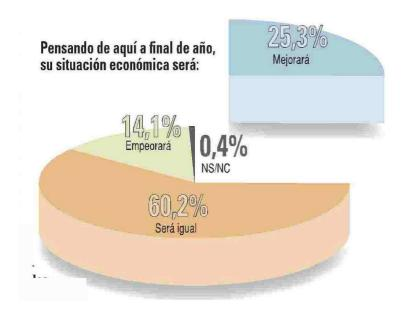


Areas consideradas «muy» o «totalmente» afectadas: pesca (96,5%), comercio (75,7%) e industria (57%).

Un tercio (30,3%) cree que la tarea de la reconstrucción irá incluso más allá de los cuatro años del gobierno de Piñera

De las siguientes actividades ¿Qué grado de daño cree que ellas tienen en estos momentos?

	Pesca	Forestales	Comercio	Industria	Agricultura
No tiene daños	0,2	7,6	0,2	0,6	7,6
Muy pocos daños	0,2	11,0	0,8	2,8	9,2
Pocos daños	0,2	30,5	3,8	7,6	23,9
Mediano	2,0	27,9	18,5	31,1	28,3
Mucho	34,1	17,1	56,0	46,4	22,5
Totalmente dañado	62,4	4,2	19,7	10,6	7,0
NS/NC	1,0	1,8	1,0	1,0	1,6
Total	100,0	100,0	100,0	100	100,0



#### Ficha Técnica

La encuesta se realizó en terreno —casa a casa— a una muestra de 502 mayores de 18 años, en comunas que componen el Gran Concepción: Concepción, Talcahuano y San Pedro de la Paz, distribuidos según el peso de cada comuna. El sondeo fue realizado entre el viernes 26 y lunes 29 de marzo.

La muestra fue aleatoria en todos sus niveles. El margen de error es de un 4,5%, para un 95% de confianza.